Ministry of Higher Education KING FAISAL UNIVERSITY



الملكة العربية الستعودية وذارة التعليم العت بي مَامِعَتُم الْمِلْكِيّ فَيْصَلَ

Deanship of e-Learning and Distance Education

نظام التعليم المطور للانتساب

عمادة التعلم الإلكتروبي والتعليم عن بُعد

رقم: تاریخ: مرفقات:

تعليمات هامة للطلاب/الطالبات

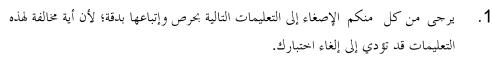
السلام عليكم ورحمة الله وبركاته، ترحب بكم جامعة الملك فيصل – عمادة التعلم الإلكترويي والتعليم عن بعد وتتمنى لكم التوفيق والنجاح.

أولاً: تعليمات للطلاب/للطالبات قبل توزيع أوراق الإجابة وكتيبات الأسئلة



قبل أن نبدأ في إعطاء التعليمات الخاصة بالاختبار نود التأكيد بأن كل طالب لديه أصل بطاقة الأحوال ولديه الرقم الأكاديمي الخاص به وكذلك شهادة التعريف بالالتحاق ببرنامج التعليم المطور بجامعة الملك فيصل (يمكن طباعة هذه الشهادة من موقع الجامعة)، نرجو رفع يدك الآن إذا لم يكن لديك ذلك، كما نود التنبيه إلى أن يكن لديك ذلك، كما نود التنبيه إلى أن الطلاب الجالسون في هذا الجزء (يشير المشرف إلى مكان حلوس طلاب كلية التربية) المشرف إلى مكان حلوس طلاب كلية التربية، والطلاب الجالسون في هذا الجزء (يشير والطلاب الجالسون في هذا الجزء (يشير المشرف إلى مكان حلوس طلاب كلية التربية) المشرف إلى مكان حلوس طلاب كلية التربية،

الآداب) جميعهم طلاب كلية الآداب. والطلاب الجالسون في هذا الجزء (يشير المشرف إلى مكان حلوس طلاب كلية العلوم الإدارية) جميعهم طلاب كلية العلوم الإدارية، فإذا كنت حالساً في غير مجموعة كليتك نرجو أن ترفع يدك للمساعدة حيث أن اختبار كل كلية مختلف عن الآخر.



- 2. يُمنع منعاً باتاً استعمال الهاتف الجوال، ويجب قفله تماماً في قاعة الاختبار، يجب على الجميع التأكد من ذلك الآن، وإذا رأى المراقب أي طالب بيده جوال وان كان مغلق، تعتبر مخالفة قد تؤدي إلى الغاء اختباره، كما نرجو أيضاً من أعضاء اللجنة إغلاق جوالاتهم الآن.
 - 3. يسمح استخدام الآلات الحاسبة عند الحاجة لذلك.
 - 4. لا يجوز لك مغادرة مكان جلوسك أو الذهاب إلى دورة المياه دون الحصول على إذن من المراقب.





Ministry of Higher Education KING FAISAL UNIVERSITY



الملكة العربيّة الستعوّدية وزارة التعنيم العسّابي جَامِعَتُم (المِلْكِرَيّ فيصَّل


Deanship of e-Learning and Distance Education

نظام التعليم المطور للانتساب

عمادة التعلم الإلكتروين والتعليم عن بُعد

رقم: تاریخ: مرفقات:

- 5. يمنع اصطحاب الكتب والمذكرات داخل القاعة، ماعدا أوراق إثبات الشخصية، ويرجى وضع أيّة أغراض لا تحتاجها في المكان المخصص لذلك.
- 6. يُمنع استخدام أقلام الحبر الجافة و السائلة في الاختبار، ويجب استخدام أقلام الرصاص من نوع HB2 والموزعة عليك من لجنة الأختبار. وإذا لم يكن لديك قلم رصاص، فأرجو أن ترفع يدك الآن لتزويدك بقلم.
 - 7. الإحابة فقط على ورقة الإحابة الإلكترونية، ولا يتم الإحابة على كتيب الأسئلة.
- 8. عند توزيع المراقبون في القاعة لكشف الحضور قم بكتابة اسمك الرباعي ورقمك الجامعي ورقم سجلك المدين ورقم نموذج الاختبار الموزع عليك والتوقيع أمامهما. فإذا لم تكتب المطلوب في كشف الحضور وتوقع بعد، نرجو أن ترفع يدك للمساعدة.
 - 9. ستوزع الآن عليكم أوراق الإحابة .



Ministry of Higher Education KING FAISAL UNIVERSITY



الملكة العربيّة الستعودية وزارة التعبيم العسي يي مَامِعَتُم الْمِلْكِرَى فيصَل

Deanship of e-Learning and Distance Education

نظام التعليم المطور للانتساب

عمادة التعلم الإلكتروين والتعليم عن بُعد


رقم: تاریخ: مرفقات:


- 10. ستوزع عليكم الآن كتيبات الأسئلة، الرجاء عدم تصفح الكتيبات حتى يطلب منكم ذلك. الرجاء التأكد من أن الكلية التي تدرس بها (التربية، الآداب، العلوم الإدارية) مطابق للكلية المدونة على كتيب الأسئلة (في الجهة العلوية اليمني من صفحة غلاف كتيب الأسئلة)، وأن المقرر الذي تقوم بتقديمه الآن مطابق للمقرر الذي مدون على ورقة غلاف كتيب الأسئلة.
- 11. سيستغرق الاختبار ساعتين، وعلى الطالب /الطالبة الانتظار حتى نهاية نصف وقت الاختبار حيث لن يسمح لأحد بمغادرة القاعة بعد بدء الاختبار وحتى مضي نصف وقت الاختبار، وفي حالة رغبة الطالب في مغادرة الاختبار قبل ذلك فيعتبر منسحباً وتلغى نتيجة اختباره.

ثانياً: تعليمات للطلاب/للطالبات بعد استلامهم كتيبات الأسئلة

أرجو الإصغاء للتعليمات التالية بحرص:

- 1. يجب أن يكون مع كل منكم كتيب الأسئلة و ورقة الإجابة، لا تفتح تتصفح الأسئلة الآن.
- 2. تأكد الآن من أن رمز نموذج الاختبار المدون على كلا وجهي ورقة الإجابة في أعلى الصفحة جهة اليسار (الصفحة رقم 1) وفي أعلى الصفحة جهة اليمين (الصفحة رقم 2)، هو نفسه المدون على كتيب الاختبار، هل تأكد كل منكم من ذلك؟
 - 3. الآن سنقوم بملء بعض البيانات الأساسية في ورقة الإجابة.





4. أرجو أن نتعامل مع ورقة الإجابة بحرص وألا نعرِّضها للثني.

Ministry of Higher Education KING FAISAL UNIVERSITY



الملكحة العربيّنة الستعوّدية وذارة التعبيم العسّابي جَامِعَتُم الْمُلْكِرَى فَيْصَلَ

Deanship of e-Learning and Distance Education

نظام التعليم المطور للانتساب

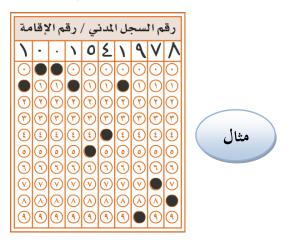
عمادة التعلم الإلكتروبي والتعليم عن بُعد

رقم: تاریخ: مرفقات:

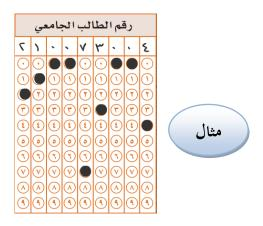
- تتكون ورقة الإجابة من صفحتين في ورقة واحدة : في الصفحة رقم (1) معلومات وبيانات الطالب، وفي الصفحة رقم
 مكان الإجابة عن الأسئلة، يجب عليك تعبئتهما بدقة. وفيما يلي شرح لتعبئة الصفحة الأولى:
- 6. اكتب اسمك الأول مفرقاً، كل حرف على حده في المربعات البيضاء، بحيث يأخذ كل حرف حانة واحدة فقط، وبدون فراغات بين الحروف. ويجب عليك البدء من اليمين إلى اليسار. عقب ذلك، ظلِّل الدائرة المقابلة لكل حرف في الأعمدة المقابلة تظليلاً كاملاً باستخدام قلم الرصاص، ولا ينبغي أن تظلِّل أكثر من حرف واحد في العمود الواحد.



7. في خانة "رقم السجل المديي/رقم الإقامة" المكون من عشر (10 خانات)، اكتب رقم السجل المديي (للسعوديين) الموجود في بطاقتك للأحوال المدنية، أو رقم إقامتك (لغير السعوديين) وذلك من اليسار إلى اليمين، راجع الرقم وتأكد من صحة كتابتك له، ثم ظلل الدائرة المقابلة لكل خانة من خانات الرقم في العمود الذي تحتها.



8. اكتب رقمك الجامعي في الخانات المخصصة لذلك (9 خانات) وذلك من اليسار إلى اليمين، ثم ظلل الدائرة المقابلة لكل رقم في العمود الذي تحته.



Ministry of Higher Education KING FAISAL UNIVERSITY



الملكة العربيّة الستعوّدية وزارة التعبيم العت بي مَامِعَتُم الْمِلْكِرَى فَيْصَلَ


Deanship of e-Learning and Distance Education

نظام التعليم المطور للانتساب

عمادة التعلم الإلكتروبي والتعليم عن بُعد

رقم: تاریخ: مرفقات:

9. في خانة "الجنس" ظلل الدائرة المقابلة لـ (ذكر) أو (أنثى)



10. أكتب رمز مركز الاختبار والمكون من أربع حانات من اليسار إلى اليمين (يذكر المشرف على القاعة رمز مركز الاختبار المعطى له) ثم ظلل الدوائر المقابلة له.



11. في خانة "التخصص في الدراسة الثانوية"، ظلّل الدائرة المقابلة للتخصص الذي درسته في الثانوية العامة . أما إذا كان تخصصك غير موجود في القائمة، فظلّل الدائرة المقابلة لكلمة "أخرى"، ثم اكتب نوع شهادتك بعد كلمة "حدد".



12. اكتب معلومات المقرر الذي تقوم بتقديم الاختبار فيه، ستجد جميع المعلومات المطلوبة لتعبئة هذا الحقل على غلاف كتيب الأسئلة، أكتب اسم المقرر، واكتب رقم الـ CRN، وأكتب اسم أستاذ المقرر، كما هو موجود على ورقة غلاف كتيب الأسئلة وذلك بشكل واضح.

Ministry of Higher Education KING FAISAL UNIVERSITY



الملكة العربيّة الستعودية وزارة التعبيم العسايي مَامِعَتُم (المِلْكِرَيّ فيصَل

Deanship of e-Learning and Distance Education

مرفقات:

نظام التعليم المطور للانتساب

تاريخ:

عمادة التعلم الإلكتروين والتعليم عن بُعد

رقم:

وزارة التغيير العالى وزارة التغيير العالى عالمة والتعليم عن بعد عادة التمام الإلكتروني والتعليم عن بعد عادة التمام الإلكتروني والتعليم عن بعد التعليم عن بعد التعليم عن بعد التعليم الإلكتروني والتعليم عن بعد التعليم الوقع ورقم الأسللة التي تستلمها، أكتب معلومات المقرر بدقة، وهي: التعليم التعليم والتعليم والتعليم

13. في خانة "رقم الـ CRN" ، اكتب رقم الـ CRN كما هو مكتوب على ورقة غلاف كتيب الأسئلة (5 خانات)، أكتب هذا الرقم من اليسار إلى اليمين ، ثم ظلل الدوائر المقابلة لكل خانة.



14. قد تتصل بك جامعة الملك فيصل - عمادة التعلم الإلكتروني والتعليم عن بعد عند الحاجة لتدقيق المعلومات أو إرسال نتيجتك بواسطة رسالة قصيرة عبر الجوال، لذا فإننا نرغب الحصول على رقم الهاتف الذي يمكننا من الاتصال بك. في حقل "رقم الاتصال الهاتفي" اكتب رقم هاتفك الثابت أو الجوال في الخانات المخصصة لذلك مبتدئاً من اليسار بمفتاح المنطقة للهاتف الثابت، أو الرقم "05" للجوال. بعد كتابة الرقم والتأكد من صحته، ظلّل الدوائر المقابلة لكل خانة من خاناته.

Ministry of Higher Education KING FAISAL UNIVERSITY



الملتكة العربيّة الستعوّدية وزارة التعّنيم العسّابي مَهْمِعَتْمَ الْمُلْكِرَى فَيْصَـكُ

Deanship of e-Learning and Distance Education

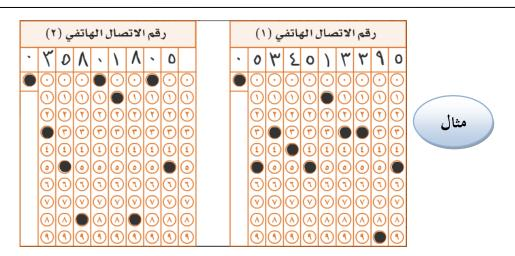
مرفقات:

نظام التعليم المطور للانتساب

تاريخ:

عمادة التعلم الإلكتروين والتعليم عن بُعد

رقم:



- 15. كرر نفس العملية السابقة لرقم الاتصال الهاتفي الثاني. (ينتظر المشرف)
- 16. اقرأ الإقرار وأكتبه في الفراغ المخصص لذلك ، واكتب اسمك الرباعي ثم وقع واكتب تاريخ اليوم.



أكب الإقرار أدناه في الفراغ المخصص: أقر أنا الموقع أدناه بأن المعلومات المسجلة في هذه الاسمارة خاصة بي وصحيحة و أتحمل المسئولية كاملة و أكون عرضة للجزاء النظامي إذا تبين خلاف ذلك. أُ قر أُنا الموقع أُرناه بأن المعلو عمات المسجلة في هذه الأستمارة عما صمة في و الحكيم را تُحكّل المسؤلية . كا عمارة و أسكون عرضة المجزاء المنظلي إذا تبيين خالاني ذلك. الإسم الرباعي: عبر الله لو ل أحميد عملي التوقيع: المشركي التاريخ: ١٢ / ٤ / ١٣٢٠

نرجو التأكد من أن جميع الطلاب كتبوا الإقرار بخط أيديهم كاملا

17. الآن اقلب ورقة الإجابة على الوجه الثاني (صفحة رقم 2). تأكد من أن رمز نموذج الاختبار المطبوع في ورقة الإجابة في أعلى الصفحة جهة اليمين هو نفسه المدون على كتيب الاختبار إذا كان هناك اختلاف بينهما ارفع يدك الآن.

Ministry of Higher Education KING FAISAL UNIVERSITY




الملكة العربيّة الستعودية وزارة التعبيم العسايي مَامِعَتُم (المِلْكِرَيّ فيصَل

Deanship of e-Learning and Distance Education

نظام التعليم المطور للانتساب

عمادة التعلم الإلكتروبي والتعليم عن بُعد

رقم: تاریخ: مرفقات:



18. أكتب اسمك الرباعي بخط واضح في الخانة المخصصة لذلك في أعلى النموذج. المطلوب من الجميع كتابة الاسم رطعياً بخط واضح، مع مراعاة عدم الكتابة خارج الإطار المحدد لذلك، ثم اكتب رقمك الجامعي.



الإسم الرباعي كتابة : عبد الله نور أحمد هصلح الرقم الجامعي : ٤٠٠٧٦

- 19. سنقوم بقراءة التعليمات الموضحة على ورقة غلاف كتيب الأسئلة، والتوقيع في أسفل الصفحة في المكان المخصص لذلك.
- 20. تأكد من أن كتيب الأسئلة يحتوي على عدد الصفحات الموضحة على صفحة الغلاف (في الفقرة رقم 6 من التعليمات) ولا يوجد أي تكرار بأرقام الصفحات.
- 21. لديك (ساعتان) لحل هذا الاختبار. أكمل الإجابة عن جميع الأسئلة ولا تتوقف قبل الانتهاء منها . وإذا انتهى أحدكم قبل انتهاء الوقت، يمكنه مراجعة إجاباته، لاحظوا أن الإجابات عن أسئلة الاختبار يتم الإجابة عليها في ورقة الإجابة فقط وتظلل إجابة كل سؤال في المكان المق ابل له على ورقة الإجابة، الآن ابدءوا . الجميع يبدؤون في الإجابة على الاختبار.
- 22. (بعد انتهاء نصف الوقت المخصص للاختبار). ويرغب احد الطلبة في تسليم ورقة الإجابة يمكنه ذلك بعد تسليم كتيب الأسئلة وورقة الإجابة للمراقب.
 - 23. بعد انتهائكم من الاختبار سوف يبدأ المراقبون بجمع كتيبات الأسئلة من الطلبة ومعها أوراق الإجابة.

Ministry of Higher Education KING FAISAL UNIVERSITY



الملكة العربيّة الستعوّدية وزارة التعنيم العسّابي مَامِعَتْمَ (المِلْكِرَى فيصَـل

Deanship of e-Learning and Distance Education

نظام التعليم المطور للانتساب

عمادة التعلم الإلكتروين والتعليم عن بُعد

رقم: تاریخ: مرفقات:

- 24. تعلن النتائج بعد أسبوعين من انتهاء الاختبارات في جميع المراكز وذلك عن طريق متابعة ذلك على حساب كل طالب الخاص على نظام البانر Banner وذلك بالدخول على موقع الجامعة على الانترنت www.kfu.edu.sa.
- 25. نرجو أن تتأكد من أخذ جميع حاجياتك من تحت المقعد أو من المكان المخصص لذلك في مقدمة القاعة أثناء مغادرتك لقاعة الاختبار